KNIGHTSBRIDGE 5 P A C E ratchayothin





SPACE MAKES POSSIBLE

คอนโดรูปแบบใหม่ที่สร้างพื้นที่ให้คุณ ได้มากกว่า

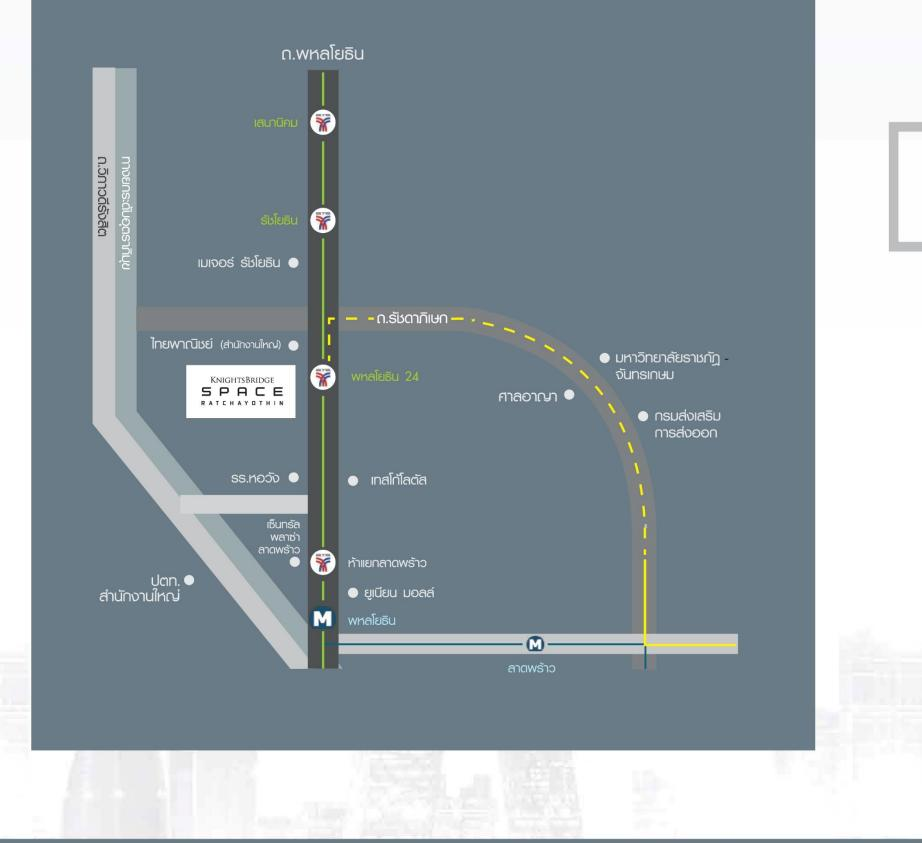
KNIGHTSBRIDGE **SPACE** RATCHAYOTHIN

ทำเลที่ดีที่สุด ใจกลางรัชโยธีน 20 ม. จากบันไดรกไฟฟ้า

VERTICAL ACCENT **ARCHITECTURE**

LAND AREA 2-2-74.1 Rai PROJECT TYPE High Rise building 33 Storeys TOTAL UNIT 488 Unit PARKING 70% UNIT TYPE 22.8-61.8





20 ม. จากสถานีรถไฟฟ้า เชื่อมต่อรถไฟฟ้า 3 สาย

> KNIGHTSBRIDGE **SPACE** RATCHAYDTHIN



DUO SPACE สูง 4.2 เมตร


สร้างทุกความเป็นไปได้กับ พื้นที่ใช้สอยที่เพิ่มมากขึ้นถึง 40%*



BIZ LOBBY

พื้นที่แรกที่ทำให้ตื่นตา ตั้งแต่ก้าวเข้ามาภายใน โครงการไปกับการดีไซด์ สไตล์ Black Gold





ตอบรับการใช้ชีวิต ตลอด 24 ชั่วโมง เพื่อการอยู่อาศัยที่ สบายกว่าที่เคย





CO-WORKING SPACE

พื้นที่จุดประกายความคิด ธิเธิ่มสิ่งใหม่ ในมุมมอง ที่มากขึ้นเพื่อรองรับ ทั้ง การพักพ่อนและ ทำงาน





CO-LIVING GARDEN

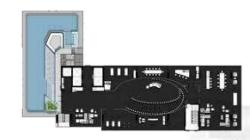
ที่นั่งพักชมความร่มรื่น ของโครงการ






SKY INFINITE SPACE


GLASS BOX ลอยฟ้าสูง 8 เมตร ขนาดกว่า 1,600 ตร.ม. เพื่อตอบ สนอง ความต้องการทั้ง Live Eat Health






SKY RELAXING LOUNGE

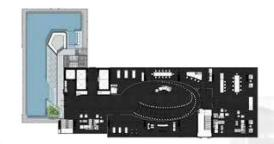
ออกแบบเพื่อมุมมอง ที่มากกว่ากับจุดชมวิว พระอาทิตย์ตก บนตึก สูงกว่า 140 เมตร

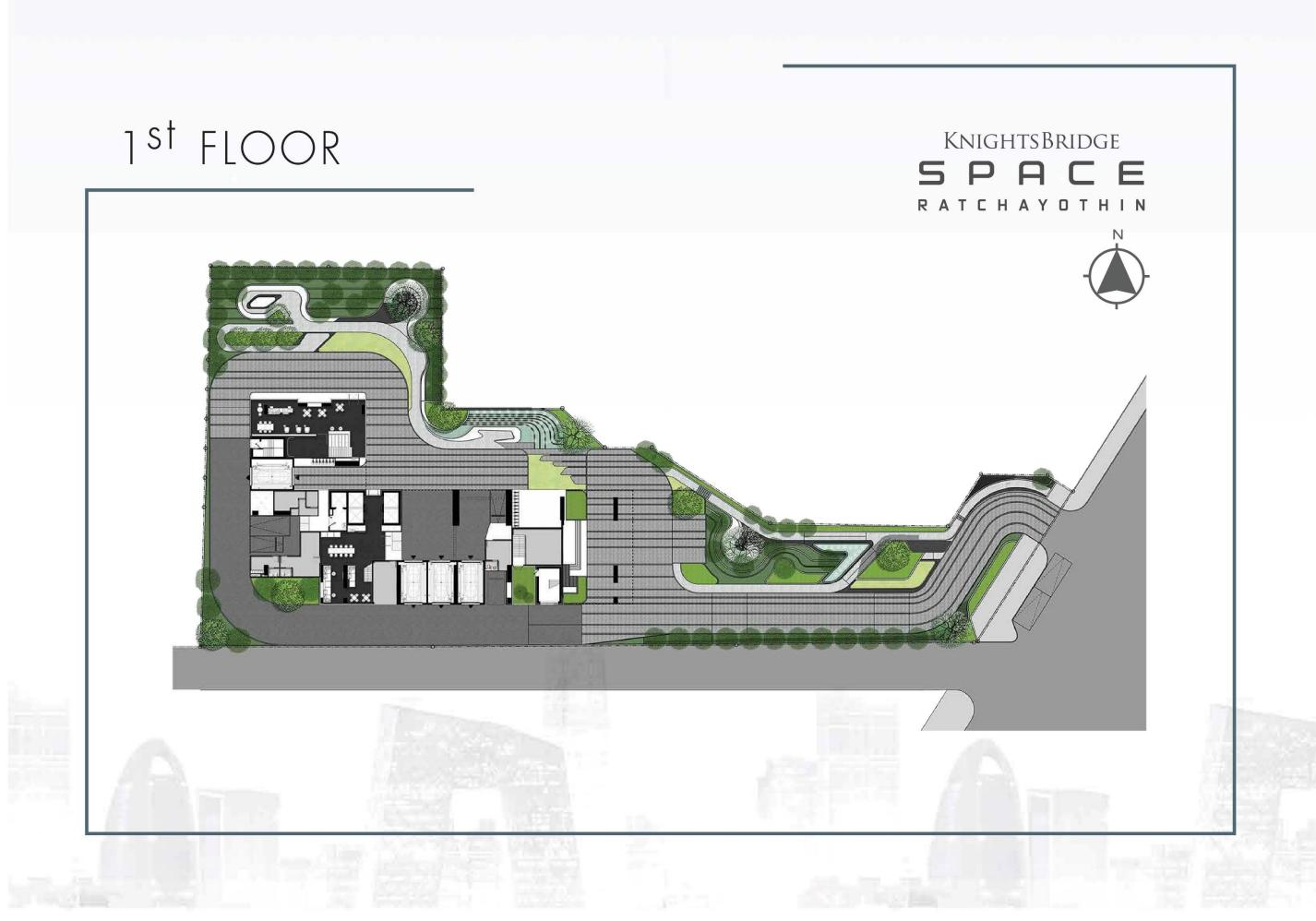




SKY SOCIAL FITNESS

สร้างเสริมสุขภาพไปกับ ห้องออกกำลังกาย ขนาด 100 ตร.ม







14th -30th FLOOR

Unit Size 23-35 sq.m 26 Units/Floor

KNIGHTSBRIDGE SPACE RATCHAYOTHIN





31st - 32nd FLOOR

.Unit Size 24-61 sq.m 23 Units/Floor

KNIGHTSBRIDGE SPACE RATCHAYOTHIN



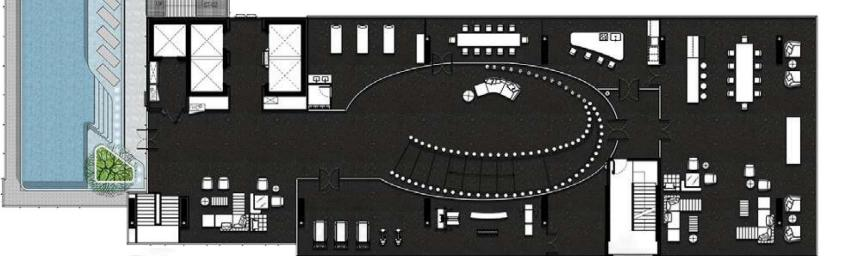


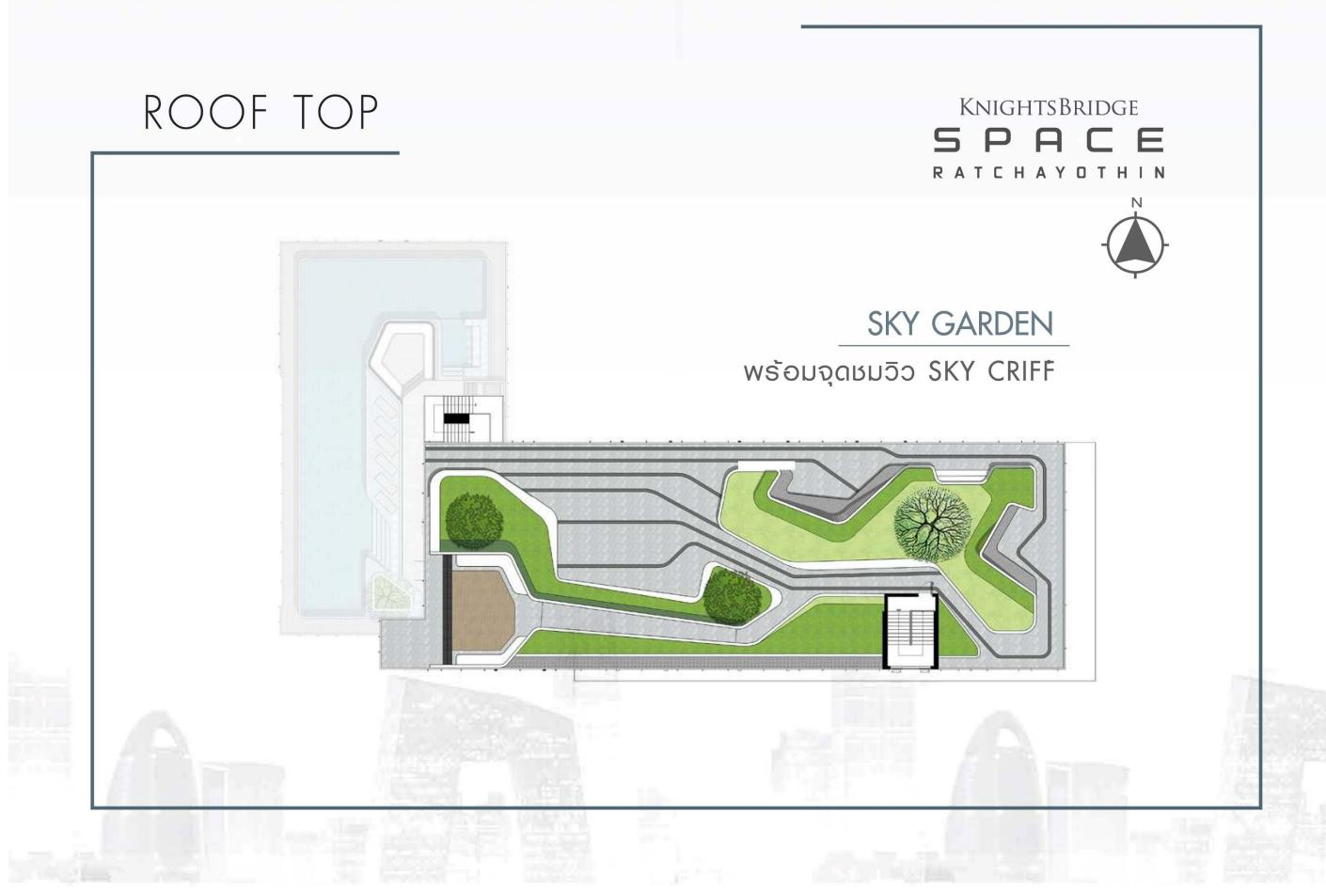




SKY INFINITE SPACE

GLASS BOX ลอยฟ้า 1,600 ตร.ม





SPACE MAKES POSSIBLE



Marketing & Sole Agent by